

## 一斉メール配信システム 『放課後ルーム安心メール』登録のお願い

保護者の皆様におかれましては、下記をよくご確認ください、ご登録をお願いいたします。  
なお、令和6年4月より新システムに移行いたしました。

そのため、旧システムに登録いただいていた方も改めて登録が必要となりますので  
ご注意ください。

(本メール配信システムは、放課後ルームの入退室をお知らせするシステムとは異なります。)

※ご登録されていない場合、急を要する情報のお知らせができません※

### 放課後ルーム安心メール



(例1)  
放課後ルームからのお知らせです。  
\*月\*日は台風の影響により臨時休所となっております。

(例2)  
放課後ルームからのお知らせです。  
以下の各種届出につきまして、今月の締切日は\*月\*日になります。

- \*月末での退所
- \*月からのルーム変更
- \*月からのおやつ停止、再開

#### < 注意 >

- ① メールアドレスを変更された場合は、再度空メールを送信し、再登録をお願いいたします。
- ② 登録された個人情報、配信以外に使用することはありません。
- ③ メール受信には通常のメール受信料がかかります。
- ④ ご登録は保護者及び児童生徒のご家族、学校が許可する方々に限らせて頂きます。

# 放課後ルーム安心メール 登録方法

- ◆「あんしんメール」ご登録方法は、アプリまたはメールアドレスのどちらでも登録できます◆  
◆登録する放課後ルームの選択誤りがないようご注意ください◆

## 「あんしんメールアプリ」での登録

- ① 「あんしんメールアプリ」をインストール（無料）
- ② 「あんしんメールアプリ」を起動し、「新規登録」をクリック
- ③ グループ画面の「追加（画面右上）」をクリック
- ④ 下記の登録用メールアドレスのQRコードの読み取りまたはメールアドレスを直接入力し、「グループに登録」をクリック
- ⑤ 必要事項入力後「登録」をクリック、グループ画面に登録した放課後ルーム名が表示されたら登録完了

① 【iPhone版】

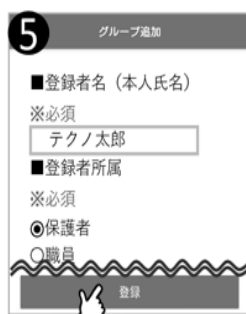



【Android版】



QRコード	<b>「放課後ルーム安心メール」登録用メールアドレス</b>	
	※ アプリインストールによる個人情報の収集等は一切ありません	
	<b>fhkg@ansin-anzen.jp</b>	← 直接入力の場合 必ず半角英数字入力

- ① 右上記のQRコードでアプリがインストールできない場合  
【iPhone版】  
… 「App Store」  
【Android版】  
… 「Playストア」  
から「あんしんメール」を検索ください

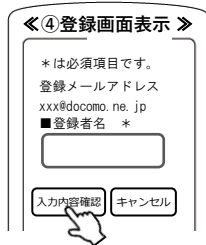



## メールアドレスでの登録

- ① 下記の登録用メールアドレス（QRコードまたは直接入力）へ空メールを送信

QRコード	<b>「放課後ルーム安心メール」登録用メールアドレス</b>	
	※ スマートフォンで空メールを送信する際は、件名に任意の文字（「あ」等）を入れて送信して下さい	
	<b>fhkg@ansin-anzen.jp</b>	← 直接入力の場合 必ず半角英数字入力

- ② 返信メール本文に記載のURLをクリック
- ③ 「本登録画面へ」をクリック
- ④ 表示された登録画面の項目を入力
- ⑤ 「入力内容確認」をクリック
- ⑥ 登録内容を確認し、「登録」をクリック
- ⑦ 「登録完了」画面が表示されると登録完了



【ドメイン指定受信設定】



【ご注意】空メールを送っても返信が来ない場合  
ドメイン（anzen.jp）指定受信の設定をお願いします  
※メールアドレス指定ではありません  
※ 設定ができない場合、この用紙をお持ちになり  
各携帯電話ショップにて設定をお願いして下さい

● 株式会社テクノミックス (<http://tmix.co.jp/>) ●  
登録方法のお問い合わせは、  
①学校名 ②お名前 ③電話番号  
④お問い合わせ内容 をご記入の上、  
株式会社テクノミックス [qa@tmix.co.jp](mailto:qa@tmix.co.jp) まで  
メールにてお問い合わせください。